
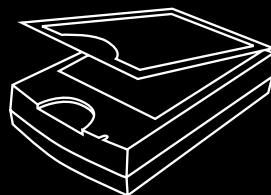


SilverFast®

SilverFast Universal Launcher



48
Bit

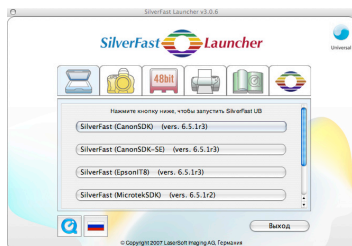
LaserSoft Imaging®



Русский

SilverFast Universal Launcher Версия 3.0

Улучшения по сравнению с предыдущей версией



Два новых важных обновления по сравнению со старой версией являются новая пользовательская оболочка, а также *Universal-Binary* формат нового *Launcher* для операционной системы MacOS X.

Краткий обзор:

- Полностью переработанная пользовательская оболочка с панелями управления для отдельных областей.
- Простое управление установленными *SilverFast* версиями. С помощью панелей управления можно одним взглядом установить какие версии *SilverFast* проинсталлированы.
- *Universal-Binary* формат для Apple Intel-макинтошей под Mac OS X.
- Полная совместимость для *Photoshop CS3*.
- Поддержка нескольких языков: новый универсальный *Launcher* позволяет переключение языков без перезапуска программы.
- Вспомогательная дополнительная информация: на панели „Дополнительные опции“ расположены ссылки на интересные страницы о *SilverFast* на silverfast.com.



Сканер

Панель установленных модулей *SilverFast* для сканеров



Цифровая камера

Панель установленных модулей *SilverFast DC*



HDR

Панель установленных модулей *SilverFast HDR*



PrintTao

Панель установленных модулей *SilverFast PrintTao*



Панель доп. опций

Панель с ссылками на полезную информацию на silverfast.com



Информация

Панель с информацией о *SilverFast Universal Launcher*

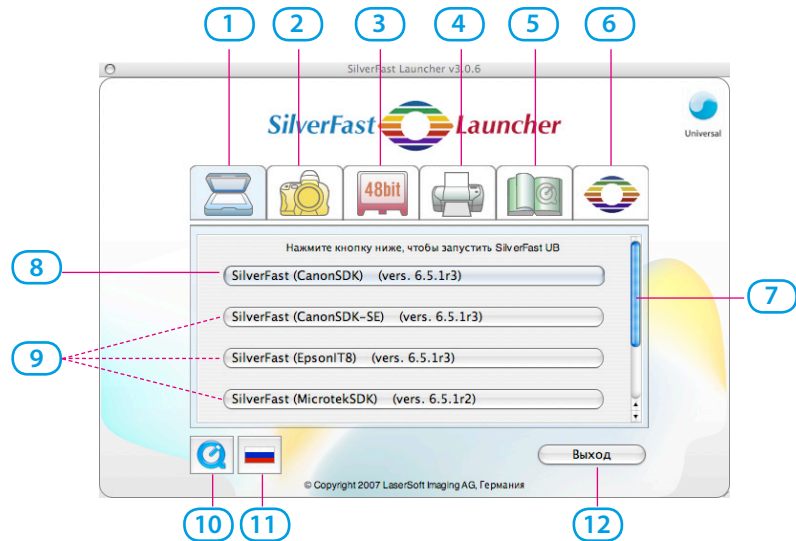
SilverFast как самостоятельное программное обеспечение

Начиная с версии *SilverFast 6.5.5r1* вышла в свет новая версия 3.0 *SilverFast Universal Launcher*, приложения для запуска программы *SilverFast*.

С помощью *Launcher* возможен запуск *SilverFast* в качестве самостоятельной программы. Преимущество *SilverFast Universal Launcher* заключается в том, что для загрузки программы требуется меньше ОЗУ, а также в том, что приложения загружаются значительно быстрее. В Mac и Windows пользователь не нуждается в другой программе для запуска продуктов *SilverFast*.

При необходимости *SilverFast* может быть, конечно, и далее использоваться как плагин *Photoshop* или модуль *Twain*.

Обзор SilverFast Universal Launcher



1-4 Панель модулей: здесь представлены в отсортированном виде установленные версии *SilverFast*

1 Панель сканеров: для всех *SE...* , *Ai...* - модулей

2 Панель цифровых камер: для всех *DC...* - модулей

3 Панель HDR: для всех *HDR...* - модулей

4 Панель PrinTao: для всех *PrinTao...* - модулей

5 Панель дополнительных опций: линки на полезную информацию на *silverfast.com*

6 Панель информации: информация о *SF Universal Launcher*

7 Панель прокрутки: появляется только в том случае, если на панели находятся более четырех *SilverFast* - модулей.

8-9 Кнопки запуска: соответствующий модуль запускается одним щелчком

8 Кнопка запуска: запускает в последний раз использованный *SilverFast* – модуль


9 При наличии другие установленные *SilverFast* – модули

10 QuickTime видеоролик: о *SilverFast Universal Launcher*

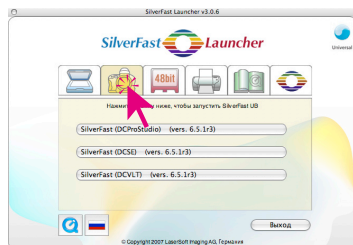
11 Кнопка переключения языков: изменяет при каждом нажатии язык пользовательской оболочки: Немецкий - Английский - Испанский – Французский - Итальянский - Португальский – Русский - Немецкий - ...

12 Закрывает *SilverFast Universal Launcher*

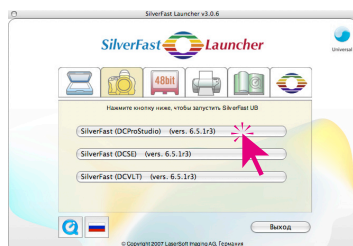
Применение *SilverFast Universal Launcher*



- Откройте программу двойным щелчком мыши на „SF Launcher.app“ .



- Нажмите на панель с желаемым модулем *SilverFast*. Здесь, в качестве примера, панель цифровых камер.



- Нажмите на кнопку запуска для старта выбранной версии *SilverFast*. Здесь, в качестве примера, на кнопку наверху для запуска *SilverFast DC Pro Studio*.
Выбранная версия *SilverFast* стартует.

- Сканированные / обработанные изображения будут сохранены прямо на жесткий диск.