
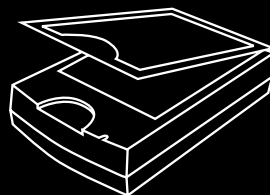


SilverFast®

Guide de l'utilisateur



48
Bit



Français

SilverFast Universal Launcher v 3.0

L' application standalone SilverFast



Scanner

Palette pour les modules de scanner SilverFast installés



Appareil photo numérique

Palette pour les modules SilverFast DC installés



HDR

Palette pour les modules SilverFast HDR installés



PrinTao

Palette pour les modules SilverFast PrinTao installés



Extras

Palette contenant une collection de liens vers des informations utiles sur silverfast.fr



Info

Palette affichant des informations à propos du SilverFast Universal Launcher

Les deux nouveautés majeures par rapport à la version précédente sont l'interface utilisateur entièrement révisée ainsi que le *format binaire universel* du nouveau SilverFast Universal Launcher côté MacOS X.

Un aperçu:

- Interface utilisateur entièrement révisée offrant des palettes pour les différentes rubriques
- Gestion simple des versions SilverFast installées. En un clic, les palettes affichent les versions SilverFast installées.
- Format *binaire universel* pour les Mac Intel d'Apple avec MacOS X
- Compatibilité entière avec Photoshop CS3
- Multilinguisme : il est possible de paramétrer le nouveau *Launcher universel* sur une autre langue en cours de fonctionnement – sans avoir besoin de le redémarrer.
- Informations complémentaires utiles : La palette « Extras » regroupe une série de liens intéressants vers le site Internet SilverFast à l'adresse : silverfast.fr.

Le SilverFast Universal Launcher en tant qu'application standalone

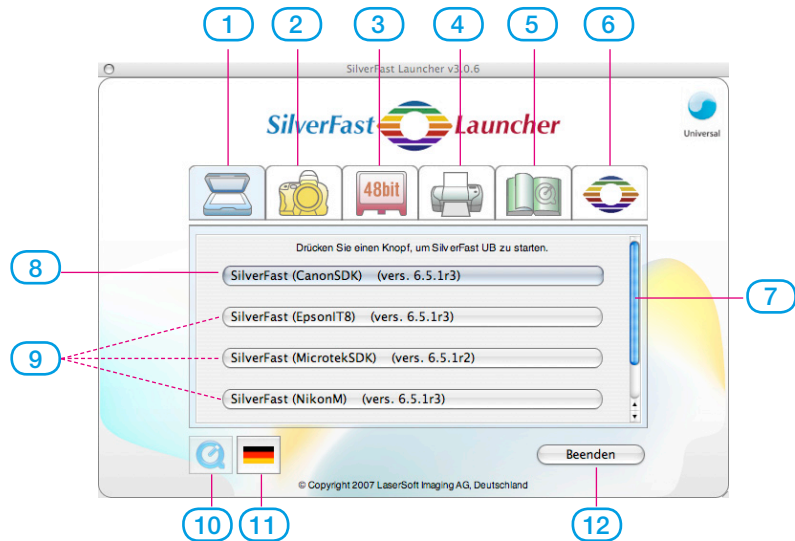
Le SilverFast Universal Launcher est disponible dans sa version 3.0 à partir de la version 6.5.5r1 de SilverFast.

SilverFast peut être démarré comme application standalone autonome. Avantage : le SilverFast Universal Launcher requiert moins de mémoire et les applications se chargent nettement plus rapidement.

Sous Mac et Windows, l'utilisateur n'a besoin d'aucune autre application en conjonction avec les programmes de la gamme de produits SilverFast.

Si nécessaire, SilverFast peut être bien entendu utilisé en tant que plug-in Photoshop et module TWAIN.

Aperçu du SilverFast Universal Launcher



1-4 Palettes Module : Vous obtenez ici la liste des *SilverFast* installées

1 Palette Scanner : pour tous les modules *SE...*- et *Ai...*

2 Palette Appareil photo numérique : pour tous les modules *DC...*

3 Palette HDR : pour tous les modules *HDR...*

4 Palette PrinTao : pour tous les modules *PrinTao...*

5 Palette Extras : Liens vers des informations utiles sur le site Internet *silverfast.fr*

6 Palette Info : Infos à propos du *SF Launcher*

7 Barre de défilement : Elle n'apparaît seulement si une palette contient plus de quatre modules *SilverFast*.

8-9 Boutons Démarrer : Un clic démarre directement le module *SilverFast* en question.

8 Bouton Démarrer pour le dernier module *SilverFast* utilisé

9 Le cas échéant d'autres modules *SilverFast* installés

10 Film QuickTime sur le *SilverFast Launcher*

11 Bouton Langue : Change à chaque clic la langue de l'interface utilisateur : Allemand - Anglais - Espagnol - Français - Italien - Portugais - Russe - Allemand - ...

12 Quitte le *SilverFast Launcher*

Pour utiliser le *SilverFast Universal Launcher* :



- Ouvrez l'application « SF Launcher.app » par double-clic.



- Cliquez sur la palette du module *SilverFast* voulu, par exemple sur la palette Appareil photo comme nous le montrons ici.



- Cliquez sur le bouton Démarrer pour la version *SilverFast* que vous voulez démarrer, par exemple sur le bouton supérieur correspondant à *SilverFast DC Pro Studio*.
La version *SilverFast* sélectionnée démarre maintenant.

- Les images numérisées / éditées sont directement enregistrées sur le disque dur.